



성균관대학교
정보통신대학

2021학년도 정보통신대학 일반대학원 온라인 신입생 오리엔테이션 [Webex] 참석 안내

2021. 01.

오리엔테이션 참석안내 1 _ 프로그램(Webex) 준비

- **준비사항**

- ① Windows 10 사용 (Windows7, 8 미지원)
- ② 웹캠을 PC에 설치하거나, 웹캠이 있는 노트북을 준비
- ③ 마이크를 PC에 설치하거나, 통화가 가능한 이어폰을 준비(데스크탑은 마이크 기능이 있는 헤드셋 필요)
- ④ 음성, 영상 입출력이 정상적으로 작동하는지 확인

- **유의사항**

- ① 접속 끊김을 방지하기 위해 인터넷 연결이 원활한 곳에서 접속
- ② 노트북 사용을 권장하며, 웹캠 등이 없는 경우엔 스마트폰이나 태블릿을 사용

- **Webex 프로그램 다운로드**

- ① PC : <https://www.webex.com/downloads.html> 에서 'Webex Meetings' 다운 및 설치
- ② Mobile(Android, iOS) : Cisco Webex Meetings 검색 후 설치

- **사용 매뉴얼**

- ① 학생용 Webex 영상 매뉴얼 : <https://kbase.learningx.kr/oer/contents/5e85a90e6a5bc11b3f75eeb3>
- ② GUEST Webex 사용 매뉴얼 : <https://icampus.skku.edu/api/v1/files/5fcd8428d58ffe9c874c16ef/download>

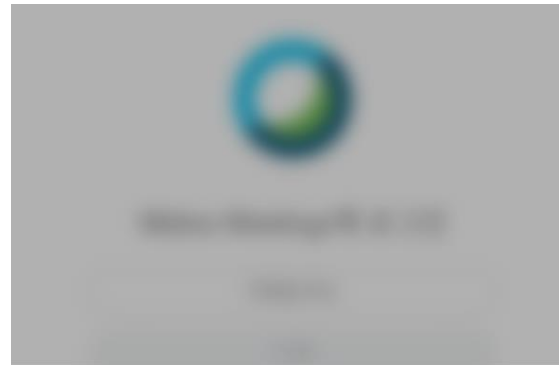
PC(노트북) 사용자

오리엔테이션 참석안내 2

• PC(노트북) 사용자

- ① Cisco Webex Meetings 프로그램 실행
- ② '손님으로 사용' 클릭(이메일 주소 입력 하지 않음)
- ③ 접속자 정보 입력: "**학번_이름**"과 이메일 주소 입력
- ④ "손님으로 계속" 클릭
- ⑤ "미팅 참여하기"에 룸번호 **176 924 1690**와 비밀번호 **1234** 입력 후 "참여" 클릭

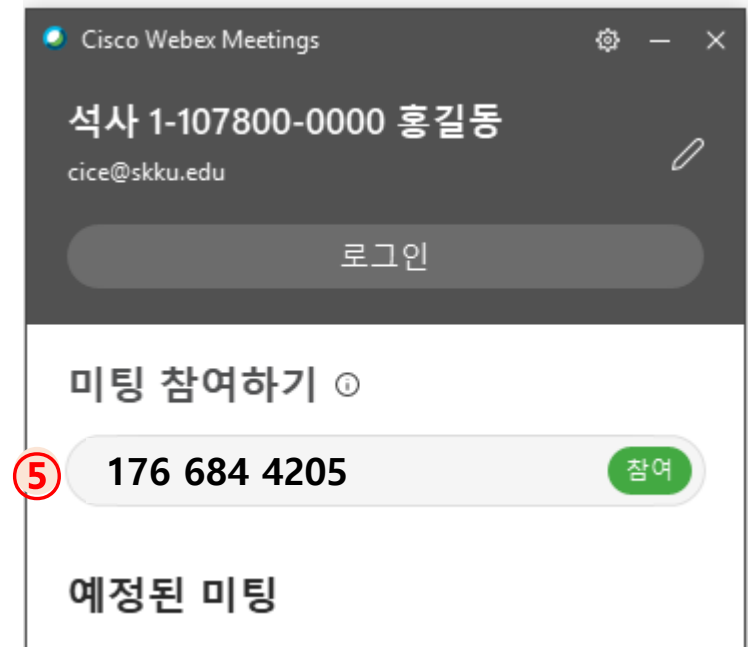
* 접속URL : <https://skku-ict.webex.com/skku-ict/j.php?MTID=mf7314f759f52ac3c26e92ebda025fe26>



③ 석사 1-107800-0000 홍길동

cice@skku.edu

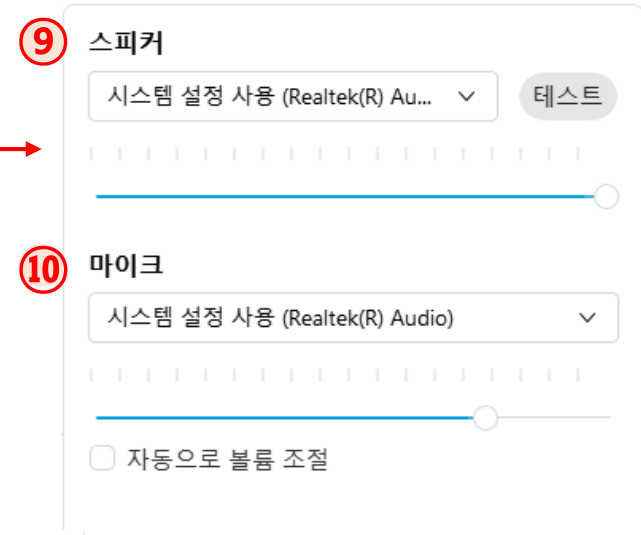
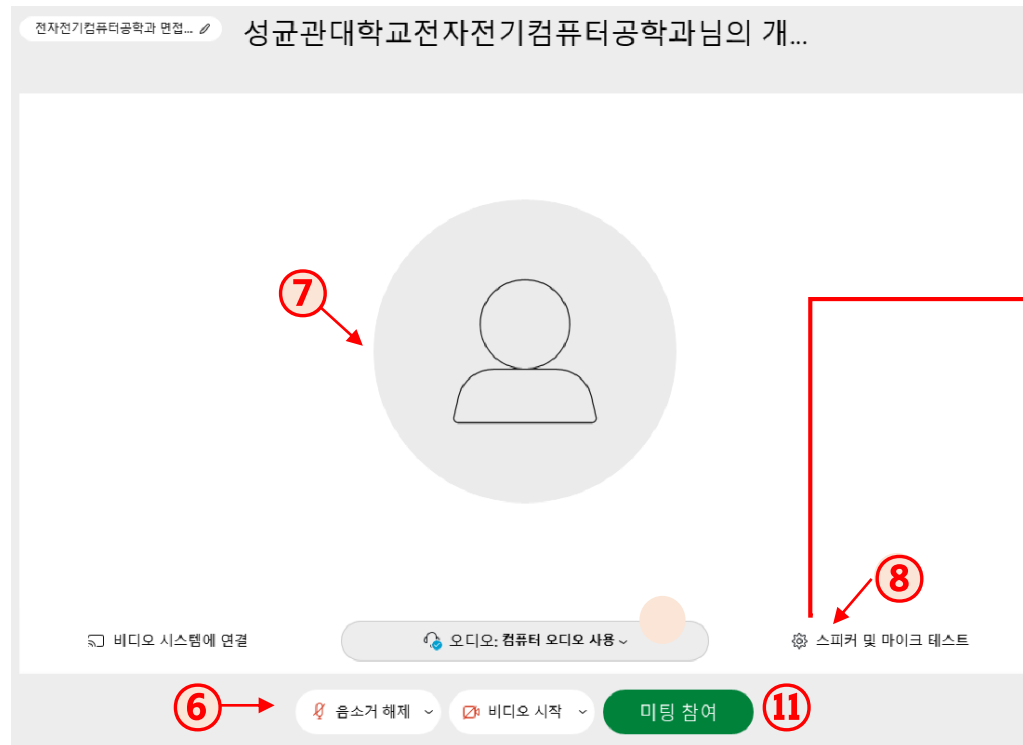
④ 손님으로 계속



오리엔테이션 참석안내 2

• PC(노트북) 사용자

- ⑥ 마이크 음소거 ☒ 음소거 해제 / 비디오 시작 ☒ 비디오 중지 으로 설정
- ⑦ 카메라 작동 확인
- ⑧ 우측 하단 설정 버튼 클릭
- ⑨ 스피커 작동 확인: 파란색바 움직임으로 작동여부 체크 가능
- ⑩ 마이크 작동 확인: '자동으로볼륨조절' 체크 해제 권장
- ⑪ "미팅 참여" 버튼 클릭



Mobile 사용자 (Android, iOS)

오리엔테이션 참석안내 2

• Mobile 사용자 (Android, iOS)

- ① Webex Meetings 앱 실행
- ② '미팅참여' 클릭
- ③ 접속자 정보 입력: "**학번_이름**"과 이메일 주소 입력
- ④ "미팅 참여하기"에 룸번호 **176 924 1690**와 비밀번호 **1234** 입력
* 접속URL : <https://skku-ict.webex.com/skku-ict/j.php?MTID=mf7314f759f52ac3c26e92ebda025fe26>
- ⑤ "참여" 클릭

①



Webex Meetings



귀하의 장치에서 공유하고 다른 사람이 공유한
콘텐츠를 확인하십시오.



②

미팅 참여

로그인

계정이 없습니까? 가입.

< 미팅에 참여

⑤ 참여

④

176 684 4205

×

개인 룸에 초대된 경우,
URL을 입력할 수 있습니다.

company.webex.com/meet/**username**

③

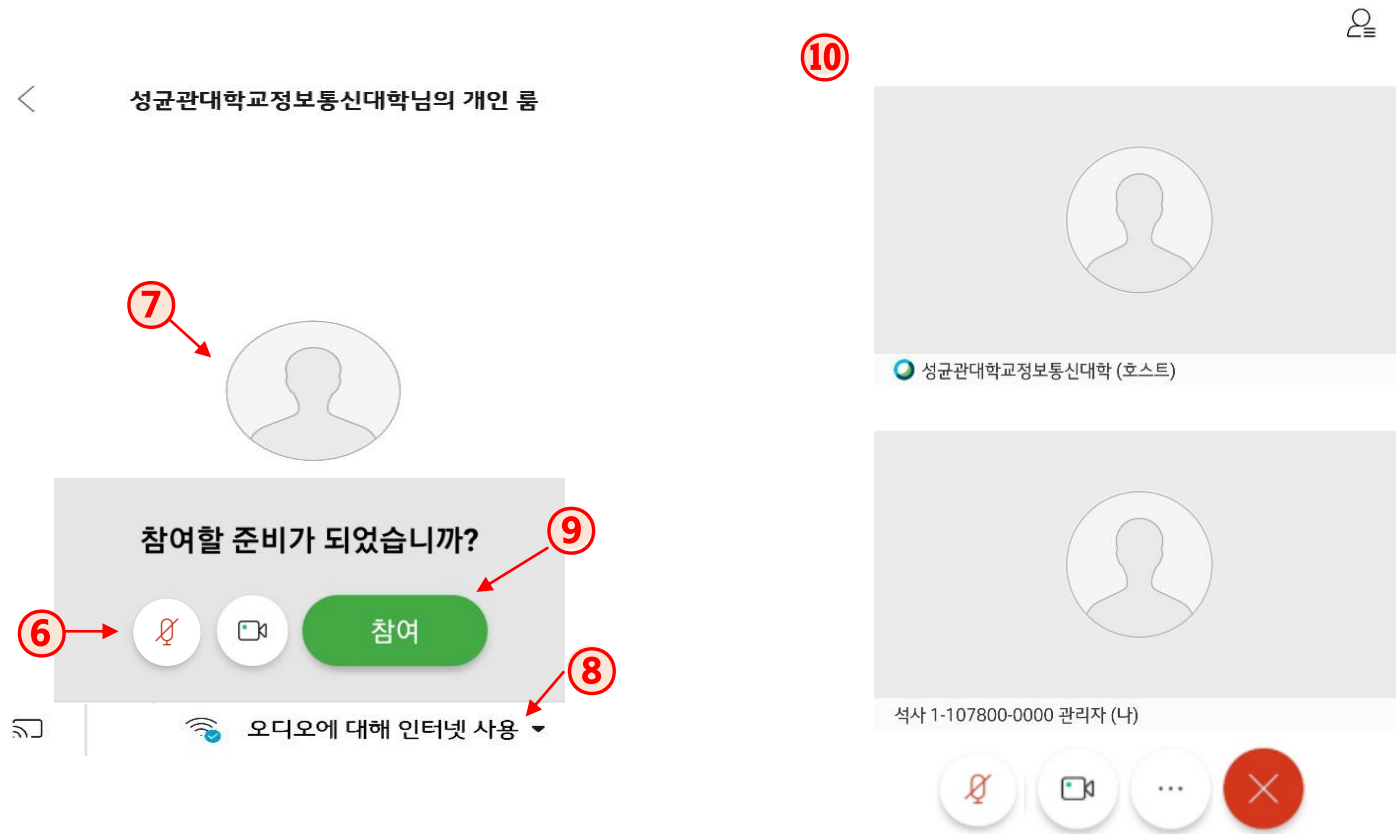
석사 1-107800-0000 홍길동

cice@skku.edu

오리엔테이션 참석안내 2

- **Mobile 사용자 (Android, iOS)**

- ⑥ 마이크 음소거 / 비디오 시작 으로 설정
- ⑦ 카메라 작동 확인
- ⑧ 마이크 작동 확인: ⑥번의 마이크가 아닌 전화기아이콘이 보일 시, '오디오에 대해 인터넷 사용' 으로 변경
- ⑨ "참여" 버튼 클릭
- ⑩ 접속화면



감사합니다

“학생성공·미래가치, Global Leading University”



성균관대학교
정보통신대학